

Υπηρεσία Διαχείρισης Ιδρυματικού Λογαριασμού - my.uniwa.gr

Τελευταία Ενημέρωση: 29/10/2019

Περιγραφή

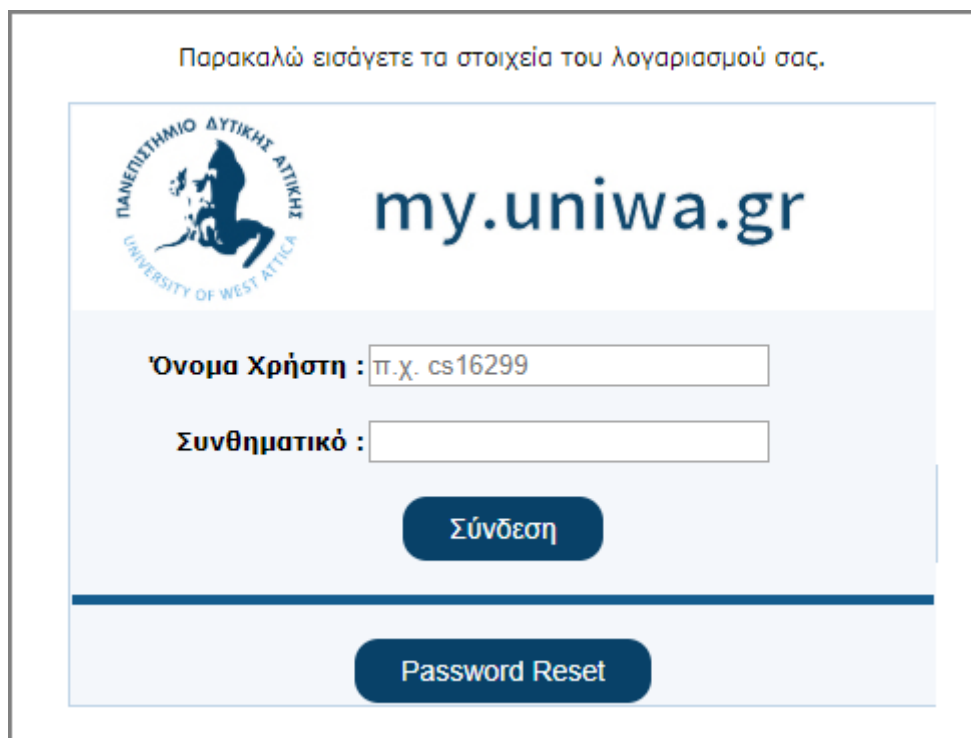
Η υπηρεσία διαχείρισης ιδρυματικού λογαριασμού - my.uniwa.gr είναι μια web based υπηρεσία που επιτρέπει στους χρήστες του Πανεπιστημίου Δυτικής Αττικής να:

- αλλάξουν τον τρέχον κωδικό του ιδρυματικού τους λογαριασμού με κάποιο άλλον της αρεσκείας τους.
- να προσθέσουν νέο ή να τροποποιήσουν το email ανάκτησης του ιδρυματικού λογαριασμού τους.
- να εκδώσουν νέο κωδικό (reset password) για τον ιδρυματικό λογαριασμό τους χρησιμοποιώντας το email ανάκτησης που υπάρχει ήδη κατοχυρωμένο στον λογαριασμό τους.


Οδηγίες αλλαγής κωδικού & email ανάκτησης

Αν κάποιος χρήστης επιθυμεί να αλλάξει το τρέχον κωδικό του ιδρυματικού του λογαριασμού ή να προσθέσει νέο email ανάκτησης ή να τροποποιήσει υπάρχον email ανάκτησης του ιδρυματικού λογαριασμού τότε θα πρέπει να ακολουθήσει τα παρακάτω βήματα:

1. Να συνδεθεί μέσω κάποιου φυλλομετρητή(browser) στην ιστοσελίδα <https://my.uniwa.gr>
2. Να εισάγει τα στοιχεία σύνδεσης του ιδρυματικού λογαριασμού του και να πατήσει το κουμπί "Σύνδεση".




3. Εφόσον επιθυμεί να αλλάξει το τρέχον κωδικό του λογαριασμού του, θα πρέπει στην καρτέλα "Αλλαγή Κωδικού" να εισάγει τον νέο κωδικό που επιθυμεί και να πατήσει το κουμπί "Ενημέρωση". Εφόσον ο νέος κωδικός είναι σύμφωνος με τους περιορισμούς που περιγράφονται, θα εμφανιστεί στο πάνω μέρος της εφαρμογής το μήνυμα "Ο λογαριασμός σας ενημερώθηκε!".


Λογαριασμός	
 Λογαριασμός Έξοδος	<div>Στοιχεία Χρήστη Όνοματεπώνυμο : ΔΟΚΙΜΑΣΤΙΚΟΣ ΦΟΙΤΗΤΗ</div> <div><input type="button" value="Αλλαγή Κωδικού"/> <input type="button" value="Email Ανάκτησης"/></div> <div>Αλλαγή Κωδικού Συνθηματικό : <input type="text"/> Επιβεβαίωση : <input type="text"/> <i>ΠΡΟΣΟΧΗ: Το συνθηματικό πρέπει να περιέχει γράμματα (λατινικά), να μην περιέχει το username και υποχρεωτικά να περιλαμβάνει τουλάχιστον έναν αριθμό και έναν ειδικό χαρακτήρα πχ _, -, !, @, #, \$, %, ^, *, [,], (,), ?. Το μήκος του πρέπει να είναι μεγαλύτερο ή ίσο από 8 χαρακτήρες!!!</i></div> <div><input type="button" value="Ενημέρωση"/></div>
	<div>Στοιχεία Χρήστη Όνοματεπώνυμο : ΔΟΚΙΜΑΣΤΙΚΟΣ ΦΟΙΤΗΤΗ</div> <div><input type="button" value="Αλλαγή Κωδικού"/> <input type="button" value="Email Ανάκτησης"/></div> <div>Αλλαγή Κωδικού Συνθηματικό : <input type="text"/> Επιβεβαίωση : <input type="text"/> <i>ΠΡΟΣΟΧΗ: Το συνθηματικό πρέπει να περιέχει γράμματα (λατινικά), να μην περιέχει το username και υποχρεωτικά να περιλαμβάνει τουλάχιστον έναν αριθμό και έναν ειδικό χαρακτήρα πχ _, -, !, @, #, \$, %, ^, *, [,], (,), ?. Το μήκος του πρέπει να είναι μεγαλύτερο ή ίσο από 8 χαρακτήρες!!!</i></div> <div><input type="button" value="Ενημέρωση"/></div>
	<div>Στοιχεία Χρήστη Όνοματεπώνυμο : ΔΟΚΙΜΑΣΤΙΚΟΣ ΦΟΙΤΗΤΗ</div> <div><input type="button" value="Αλλαγή Κωδικού"/> <input type="button" value="Email Ανάκτησης"/></div> <div>Αλλαγή Κωδικού Συνθηματικό : <input type="text"/> Επιβεβαίωση : <input type="text"/> <i>ΠΡΟΣΟΧΗ: Το συνθηματικό πρέπει να περιέχει γράμματα (λατινικά), να μην περιέχει το username και υποχρεωτικά να περιλαμβάνει τουλάχιστον έναν αριθμό και έναν ειδικό χαρακτήρα πχ _, -, !, @, #, \$, %, ^, *, [,], (,), ?. Το μήκος του πρέπει να είναι μεγαλύτερο ή ίσο από 8 χαρακτήρες!!!</i></div> <div><input type="button" value="Ενημέρωση"/></div>
	<div>Στοιχεία Χρήστη Όνοματεπώνυμο : ΔΟΚΙΜΑΣΤΙΚΟΣ ΦΟΙΤΗΤΗ</div> <div><input type="button" value="Αλλαγή Κωδικού"/> <input type="button" value="Email Ανάκτησης"/></div> <div>Αλλαγή Κωδικού Συνθηματικό : <input type="text"/> Επιβεβαίωση : <input type="text"/> <i>ΠΡΟΣΟΧΗ: Το συνθηματικό πρέπει να περιέχει γράμματα (λατινικά), να μην περιέχει το username και υποχρεωτικά να περιλαμβάνει τουλάχιστον έναν αριθμό και έναν ειδικό χαρακτήρα πχ _, -, !, @, #, \$, %, ^, *, [,], (,), ?. Το μήκος του πρέπει να είναι μεγαλύτερο ή ίσο από 8 χαρακτήρες!!!</i></div> <div><input type="button" value="Ενημέρωση"/></div>

4. Εφόσον επιθυμεί να προσθέσει νέο email ανάκτησης ή να τροποποιήσει το υπάρχον θα πρέπει να μεταβεί στην καρτέλα "Email Ανάκτησης":

Αν υπάρχει ήδη κατοχυρωμένο κάποιο email ανάκτησης να πατήσει το "Διαγραφή" και στην συνέχεια να ακολουθήσει τα παρακάτω βήματα για να καταχωρήσει νέα διεύθυνση email.

Λογαριασμός	
 Λογαριασμός Έξοδος	<div>Στοιχεία Χρήστη Όνοματεπώνυμο : ΔΟΚΙΜΑΣΤΙΚΟΣ ΦΟΙΤΗΤΗ</div> <div><input type="button" value="Αλλαγή Κωδικού"/> <input type="button" value="Email Ανάκτησης"/></div> <div>Email Ανάκτησης Κωδικού Email Ανάκτησης Κωδικού : <input type="text" value="...@gmail.com"/> <input type="button" value="Διαγραφή"/> Κλειδάριθμος (32ψηφία) : <input type="text"/></div> <div><input type="button" value="Ενημέρωση"/></div>
	<div>Στοιχεία Χρήστη Όνοματεπώνυμο : ΔΟΚΙΜΑΣΤΙΚΟΣ ΦΟΙΤΗΤΗ</div> <div><input type="button" value="Αλλαγή Κωδικού"/> <input type="button" value="Email Ανάκτησης"/></div> <div>Email Ανάκτησης Κωδικού Email Ανάκτησης Κωδικού : <input type="text" value="...@gmail.com"/> <input type="button" value="Διαγραφή"/> Κλειδάριθμος (32ψηφία) : <input type="text"/></div> <div><input type="button" value="Ενημέρωση"/></div>
	<div>Στοιχεία Χρήστη Όνοματεπώνυμο : ΔΟΚΙΜΑΣΤΙΚΟΣ ΦΟΙΤΗΤΗ</div> <div><input type="button" value="Αλλαγή Κωδικού"/> <input type="button" value="Email Ανάκτησης"/></div> <div>Email Ανάκτησης Κωδικού Email Ανάκτησης Κωδικού : <input type="text" value="...@gmail.com"/> <input type="button" value="Διαγραφή"/> Κλειδάριθμος (32ψηφία) : <input type="text"/></div> <div><input type="button" value="Ενημέρωση"/></div>
	<div>Στοιχεία Χρήστη Όνοματεπώνυμο : ΔΟΚΙΜΑΣΤΙΚΟΣ ΦΟΙΤΗΤΗ</div> <div><input type="button" value="Αλλαγή Κωδικού"/> <input type="button" value="Email Ανάκτησης"/></div> <div>Email Ανάκτησης Κωδικού Email Ανάκτησης Κωδικού : <input type="text" value="...@gmail.com"/> <input type="button" value="Διαγραφή"/> Κλειδάριθμος (32ψηφία) : <input type="text"/></div> <div><input type="button" value="Ενημέρωση"/></div>

Εφόσον δεν υπάρχει email ήδη κατοχυρωμένο, τότε ο χρήστης θα πρέπει να καταχωρήσει ένα νέο προσωπικό email ανάκτησης (πχ onoma@gmail.com) και να πατήσει το "Αποστολή κλειδάριθμού".



ΠΑΝΕΠΙΣΤΗΜΙΟ ΔΥΤΙΚΗΣ ΑΤΤΙΚΗΣ
UNIVERSITY OF WEST ATTICA

Λογαριασμός

Έξοδος

Λογαριασμός

?

Στοιχεία Χρήστη

Όνοματεπώνυμο : ΔΟΚΙΜΑΣΤΙΚΟΣ ΦΟΙΤΗΤΗ

Αλλαγή Κωδικού Email Ανάκτησης

Email Ανάκτησης Κωδικού

Email Ανάκτησης Κωδικού : [redacted]@gmail.com [Αποστολή κλειδάρθμου](#)

Κλειδάρθμος (32ψηφία) : [redacted]

Σας έχει αποσταλεί ο 32ψηφιος κλειδάρθμος στη διεύθυνση ανάκτησης κωδικού. Παρακαλώ συμπληρώστε τον στο παραπάνω πεδίο για την επικύρωση της αλλαγής.

Ενημέρωση

Στην συνέχεια θα πρέπει να προσπελάσει το προσωπικό του email και να ανοίξει το email που του στάλθηκε απο την εφαρμογή.

From NOC UNIWA <noreply@uniwa.gr> ☆

Subject UNIWA:: Ενεργοποίηση Διεύθυνσης Ανάκτησης Κωδικού

To Me <[redacted]@gmail.com> ☆

12:42 μ

Reply Forward Archive Junk Delete More


Αγαπητέ/ή teststudent2,

Κάποιος αιτήθηκε την ενεργοποίηση διεύθυνσης ανάκτησης κωδικού σε τρίτη διεύθυνση ([redacted]@gmail.com).

Για την επικύρωση παρακαλώ εισάγετε τον κωδικό : adb853f17640e144c386d28778757242

Στην περίπτωση που δεν αιτηθήκατε την αλλαγή αυτή, μπορείτε να αγνοήσετε το παρόν μήνυμα. Για δική σας ασφάλεια κρατήστε το μήνυμα αυτό και μην το προωθήσετε σε άλλους.

Στο email αυτό υπάρχει ένα κλειδάρθμος 32 ψηφίων τον οποιο με αντιγραφή και επικόλληση (copy-paste) θα πρέπει να καταχωρήσει στο πεδίο “Κλειδάρθμος (32ψηφία)”.



ΠΑΝΕΠΙΣΤΗΜΙΟ ΔΥΤΙΚΗΣ ΑΤΤΙΚΗΣ
UNIVERSITY OF WEST ATTICA

Λογαριασμός

Έξοδος

Λογαριασμός

?

Στοιχεία Χρήστη

Όνοματεπώνυμο : ΔΟΚΙΜΑΣΤΙΚΟΣ ΦΟΙΤΗΤΗ

Αλλαγή Κωδικού Email Ανάκτησης

Email Ανάκτησης Κωδικού


Email Ανάκτησης Κωδικού : [redacted]@gmail.com [Αποστολή κλειδάρθμου](#)

Κλειδάρθμος (32ψηφία) : adb853f17640e144c386d28778757242

Σας έχει αποσταλεί ο 32ψηφιος κλειδάρθμος στη διεύθυνση ανάκτησης κωδικού. Παρακαλώ συμπληρώστε τον στο παραπάνω πεδίο για την επικύρωση της αλλαγής.

Ενημέρωση

Τέλος θα πρέπει να πατήσει το κουμπί “Ενημέρωση”. Εφόσον έχει γίνει σωστά η αντιγραφή του κλειδάρθμου, θα εμφανιστεί στο πάνω μέρος της εφαρμογής το μήνυμα “Ο λογαριασμός σας ενημερώθηκε!”.



ΠΑΝΕΠΙΣΤΗΜΙΟ ΔΥΤΙΚΗΣ ΑΤΤΙΚΗΣ
UNIVERSITY OF WEST ATTICA

Λογαριασμός

Έξοδος

Λογαριασμός

✓ Ο λογαριασμός σας ενημερώθηκε!

Στοιχεία Χρήστη

Όνοματεπώνυμο : ΔΟΚΙΜΑΣΤΙΚΟΣ ΦΟΙΤΗΤΗ

Αλλαγή Κωδικού Email Ανάκτησης

Email Ανάκτησης Κωδικού

Email Ανάκτησης Κωδικού : [redacted]@gmail.com [Διαγραφή](#)

Κλειδάριθμος (32ψηφία) :


Ενημέρωση

Οδηγίες Ανάκτησης Κωδικού

Αν κάποιος χρήστης έχει χάσει τον κωδικό του λογαριασμού του και επιθυμεί την έκδοση νέου κωδικού θα πρέπει να ακολουθήσει τα παρακάτω βήματα:

1. Να συνδεθεί μέσω κάποιου φυλλομετρητή(browser) στην ιστοσελίδα <https://my.uniwa.gr>

Παρακαλώ εισάγετε τα στοιχεία του λογαριασμού σας.



ΠΑΝΕΠΙΣΤΗΜΙΟ ΔΥΤΙΚΗΣ ΑΤΤΙΚΗΣ
UNIVERSITY OF WEST ATTICA

my.uniwa.gr

Όνομα Χρήστη : π.χ. cs16299


Συνθηματικό :

Σύνδεση

Password Reset

2. Να πατήσει το κουμπί "Password Reset".

Παρακαλώ εισάγετε τα στοιχεία του λογαριασμού σας.



my.uniwa.gr

Όνομα Χρήστη :


Συνθηματικό :

[Σύνδεση](#)

[Password Reset](#)

3. Στην επόμενη σελίδα θα πρέπει να καταχωρήσει το username του λογαριασμού του(πχ cs16299) και το προσωπικό του email ανάκτησης (εφόσον έχει φροντίσει στο παρελθόν να το έχει καταχωρήσει στον λογαριασμό του) και να πατήσει το “Αποστολή”.

Παρακαλώ εισάγετε τη προσωπική διεύθυνση ανάκτησης κωδικού (πχ gmail.com, yahoo.gr, κτλ) που έχετε δηλώσει.



my.uniwa.gr


Όνομα Χρήστη :

Διεύθυνση Ανάκτησης :

[Αποστολή](#)

[Επιστροφή](#)

Παρακαλώ εισάγετε τη προσωπική διεύθυνση ανάκτησης κωδικού (πχ gmail.com, yahoo.gr, κτλ) που έχετε δηλώσει.




my.uniwa.gr

Όνομα Χρήστη :

Διεύθυνση Ανάκτησης :

[Επιστροφή](#)

Σας έχει αποσταλεί e-mail με πληροφορίες για τη δημιουργία νέου κωδικού στη διεύθυνση ανάκτησης.



my.uniwa.gr

Όνομα Χρήστη :

Διεύθυνση Ανάκτησης :

[Επιστροφή](#)

4. Στην συνέχεια θα πρέπει να προσπελάσει το προσωπικό του email και να ανοίξει το email που του στάλθηκε από την εφαρμογή.

From: NOC UNIWA <noreply@uniwa.gr> ☆

Subject: UNIWA:: Έναρξη Επαναφοράς Κωδικού ΠΑΔΑ

To: Me <...@gmail.com> ☆

↩ Reply ➡ Forward 🗳 Archive 🗑 Junk 🗑 Delete ⋮ More

12:50 μ.

Αγαπητέ/ή teststudent2,

Μπορείτε να δημιουργήσετε νέο κωδικό για τις υπηρεσίες του NOC του ΠΑΔΑ ακολουθώντας τον παρακάτω σύνδεσμο :


[Δημιουργία Κωδικού Πρόσβασης](#)

Στην περίπτωση που δεν αιτηθήκατε την αλλαγή αυτή, μπορείτε να αγνοήσετε το παρόν μήνυμα. Για δική σας ασφάλεια κρατήστε το μήνυμα αυτό και μην το προωθήσετε σε άλλους.

5. Στο email αυτό θα βρει έναν σύνδεσμο με όνομα “Δημιουργία Κωδικού Πρόσβασης”. Επιλέγοντας

το link αυτό, μπορεί να καταχωρήσει έναν νέο κωδικό για τον λογαριασμό σου.

Παρακαλώ εισάγετε το νέο κωδικό πρόσβασης



my.uniwa.gr

Συνθηματικό :


Επαλήθευση :

[Επιστροφή](#)

ΠΡΟΣΟΧΗ!!! Η επιλογή του νέου κωδικού θα πρέπει να περιλαμβάνει γράμματα, αριθμούς, ειδικούς χαρακτήρες και το μήκος του να είναι μεταξύ 6 και 8 χαρακτήρων όπως εμφανίζεται παρακάτω.

6. Στο τέλος θα πρέπει να πατήσει το κουμπί “Ενημέρωση”. Εφόσον η διαδικασία ολοκληρωθεί επιτυχώς θα εμφανιστεί στο πάνω μέρος το σχετικό μήνυμα.

Η αλλαγή ολοκληρώθηκε επιτυχώς!



my.uniwa.gr

Όνομα Χρήστη :

Συνθηματικό :

From:

<https://wiki.noc.uniwa.gr/> - **UNIWA NOC Documentation Wiki**

Permanent link:

https://wiki.noc.uniwa.gr/doku.php?id=my_uniwa_service&rev=1572350944



Last update: **2019/10/29 14:09**