

Υπηρεσία Filesender (UNIWA FileSender Service)

Τελευταία Ενημέρωση: 17/10/2018

Περιγραφή

Η υπηρεσία Filesender είναι μια web based υπηρεσία που επιτρέπει στους χρήστες του Πανεπιστημίου Δυτικής Αττικής την δυνατότητα να στέλνουν με ευκολία μεγάλα αρχεία σε άλλους χρήστες. Για την χρήση της υπηρεσίας τα ελάχιστα που απαιτούνται είναι η ύπαρξη ενός φυλλομετρητή(browser) και τα στοιχεία σύνδεσης (username/password) του ιδρυματικού λογαριασμού του χρήστη.

Επίσης είναι εφικτό και εξωτερικοί χρήστες του ιδρύματος να κάνουν σχετική χρήση της υπηρεσίας, μέσω του μηχανισμού Voucher.


Η γενική ιδέα πίσω από την υπηρεσία είναι συνοπτικά η εξής:

1. Ο χρήστης που θέλει να στείλει ένα μεγάλο αρχείο συνδέεται στην σελίδα της υπηρεσίας.
2. Στην σελίδα αυτή δηλώνει το email του παραλήπτη, ανεβάζει το μεγάλο αρχείο(πχ 1GB) που θέλει να στείλει και ορίζει ένα χρονικό διάστημα κατά το οποίο το αρχείο θα είναι διαθέσιμο.
3. Το σύστημα στέλνει ένα email στον παραλήπτη με ένα link για να κατεβάσει το αρχείο που ανέβηκε νωρίτερα.
4. Για το χρονικό διάστημα που όρισε αρχικά ο χρήστης το αρχείο θα παραμένει διαθέσιμο για κατέβασμα. Όταν το χρονικό διάστημα παρέλθει, το αρχείο διαγράφεται.


Οδηγίες χρήσης

Για να χρησιμοποιήσει κάποιος χρήστης την υπηρεσία, θα πρέπει να ακολουθήσει τα παρακάτω βήματα:

1. Να συνδεθεί μέσω κάποιο φυλλομετρητή στην ιστοσελίδα <https://filesender.uniwa.gr>.



2. Να επιλέξει το κουμπί Logon και να συνδεθεί με τα στοιχεία σύνδεσης(username/password) του λογαριασμού του στο ίδρυμα(είναι ο ίδιος λογαριασμός με email, Εύδοξο, κτλ)



Υπηρεσία: **filesender.uniwa.gr**

**Όνομα
χρήστη**



Κωδικός


[> Ξεχάσατε τον κωδικό σας;](#)
[> Αλλαγή κωδικού](#)
[> Χρειάζεστε βοήθεια;](#)

Τμήμα Υποστήριξης Δικτύων
Πανεπιστήμιο Δυτικής Αττικής

3. Στην σελίδα της εφαρμογής που θα εμφανιστεί θα πρέπει ο χρήστης:

- να δηλώσει το email του παραλήπτη
- προαιρετικά να βάλει κάποιο subject στο email που θα σταλεί και να γράψει κάποιο μήνυμα
- να ορίσει την ημερομηνία μέχρι της οποίας θα είναι διαθέσιμο το αρχείο και τέλος
- να επιλέξει το αρχείο που θέλει να στείλει

**FILESENDER**

**Πανεπιστήμιο Δυτικής Αττικής**
University of West Attica

[Send File](#) [Guest Voucher](#) [My Files](#) [Help](#) [About](#) [Log Off](#)

Welcome teststudent8 1.6.1 HTML5 ✓

Send a file

To:

From: teststudent8@uniwa.gr

Subject: (optional)

Message: (optional)

Expiry date:



Select your file:


October 2018

Mo	Tu	We	Th	Fr	Sa	Su
1	2	3	4	5	6	7
8	9	10	11	12	13	14
15	16	17	18	19	20	21
22	23	24	25	26	27	28
29	30	31				

- 1 Enter delivery email address(es)
- 2 Set expiry date
- 3 Browse for a file
- 4 Click Send

4. Αφού ο χρήστης επιλέξει το αρχείο που θέλει να στείλει, αρκεί να πατήσει το κουμπί Send

**FILESENDER**

**Πανεπιστήμιο Δυτικής Αττικής**
University of West Attica

[Send File](#) [Guest Voucher](#) [My Files](#) [Help](#) [About](#) [Log Off](#)

Welcome teststudent8 1.6.1 HTML5 ✓

Send a file

To:

From: teststudent8@uniwa.gr

Subject: (optional)

Message: (optional)

Expiry date:

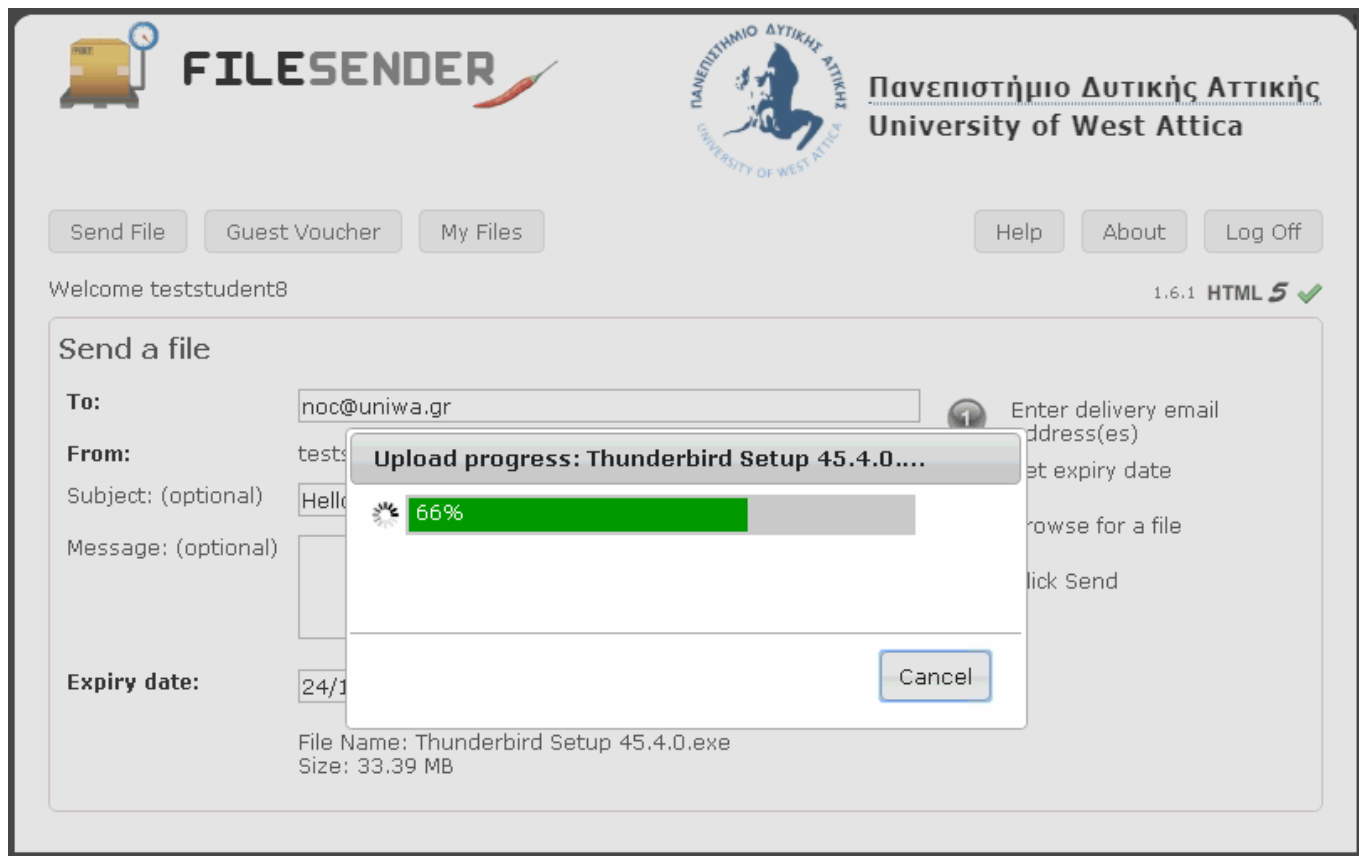
Select your file: [Επιλογή αρχείου](#) Thunderbird Setup 45.4.0.exe

File Name: Thunderbird Setup 45.4.0.exe
Size: 33.39 MB

Send

- 1 Enter delivery email address(es)
- 2 Set expiry date
- 3 Browse for a file
- 4 Click Send

5. Εδώ εμφανίζεται μια μπάρα με το πρόοδο του upload. Η ταχύτητα του upload εξαρτάται από την σύνδεση του χρήστη.



FILESENDER

ΠΑΝΕΠΙΣΤΗΜΙΟ ΔΥΤΙΚΗΣ ΑΤΤΙΚΗΣ
UNIVERSITY OF WEST ATTICA

Send File Guest Voucher My Files Help About Log Off

Welcome teststudent8 1.6.1 HTML5

Send a file

To: noc@uniwa.gr

From: teststudent8@uniwa.gr

Subject: (optional): Hello

Message: (optional):

Expiry date: 24/10/2018

Upload progress: Thunderbird Setup 45.4.0....

66%

Cancel

File Name: Thunderbird Setup 45.4.0.exe
Size: 33.39 MB

6. Πλέον ο τελικός παραλήπτης θα λάβει ένα email σαν το παρακάτω:

Dear Sir, Madam,

The file below has been uploaded to UNIWA FileSender Service by teststudent8@uniwa.gr and you have been granted permission to download this file.

Filename	Filesize	Download link	Valid until
Thunderbird Setup 45.4.0.exe	33.39 MB	https://filesender.uniwa.gr/filesender/?vid=686108e8-d66b-dbc8-5bbd-0000398a62e1	24-10-2018



Best regards,


UNIWA FileSender Service

Επίσης μέσα από την ιστοσελίδα της εφαρμογής παρέχονται και επιπλέον λειτουργικότητες όπως:


1. Η καρτέλα My Files

Η καρτέλα αυτή εμφανίζει τα αρχεία που έχει ανεβάσει ο χρήστης στην υπηρεσία.




 **FILESENDER** 

 **Πανεπιστήμιο Δυτικής Αττικής**
University of West Attica




[Send File](#) [Guest Voucher](#) [My Files](#) [Help](#) [About](#) [Log Off](#)

Welcome teststudent8 1.6.1 HTML5 

My Files



	To	File Name	Size	Downloaded	Expiry
  	noc@uniwa.gr	<u>Thunderbird Setup</u> <u>45.4.0.exe</u>	33.39 MB	0	24/10/2018


Για κάθε αρχείο ο χρήστης μπορεί να επιλέξει:

- Να ζητήσει την επαναποστολή του email πατώντας στο εικονίδιο 
- Να προσθέσει επιπλέον παραλήπτες πατώντας στο εικονίδιο 
- Να διαγράψει το αρχείο πατώντας στο εικονίδιο 

2. Η καρτέλα Voucher

Η καρτέλα αυτή, επιτρέπει στον χρήστη να στείλει μία πρόσκληση χρήσης της υπηρεσίας σε κάποιο εξωτερικό χρήστη που δεν διαθέτει λογαριασμό στο Πανεπιστήμιο Δυτικής Αττικής. Αυτό είναι χρήσιμο στην περίπτωση που χρειάζεται να λάβετε κάποιο μεγάλο αρχείο από εξωτερικό χρήστη και δεν διαθέτει ο ίδιος πρόσβαση σε κάποια παρόμοια υπηρεσία.

**FILESENDER**

**Πανεπιστήμιο Δυτικής Αττικής**
University of West Attica

[Send File](#) [Guest Voucher](#) [My Files](#) [Help](#) [About](#) [Log Off](#)

Welcome teststudent8 1.6.1 HTML5 ✓

Guest Voucher

A Voucher allows someone to send you a file.
To create a voucher, enter an email address then select Send Voucher.
An email will be sent to the recipient with a link to use the Voucher.

Send voucher to:

From: teststudent8@uniwa.gr

Subject: (optional)

Message: (optional)

Expiry date:

[Send Voucher](#)

From	To	Subject	Message	Created	Expiry
There are currently no vouchers available					

From:

<https://wiki.noc.uniwa.gr/> - **UNIWA NOC Documentation Wiki**

Permanent link:

https://wiki.noc.uniwa.gr/doku.php?id=filesender_service&rev=1539757332Last update: **2018/10/17 09:22**